

Museo del Virreinato
Estado de Actividades
Del 01 al 30 de Septiembre del 2018.



	2017	2016
INGRESOS Y OTROS BENEFICIOS		
Ingresos de la Gestión:	\$ 210,345.00	\$ 193,534.00
Impuestos	-	-
Cuotas y Aportaciones de Seguridad Social	-	-
Contribuciones de Mejoras	-	-
Derechos	210,345.00	193,534.00
Productos de Tipo Corriente	-	-
Aprovechamientos de Tipo Corriente	-	-
Ingresos por Venta de Bienes y Servicios	-	-
Ingresos no Comprendidos en las Fracciones de la Ley de Ingresos Cauados en Ejercicios Fiscales Anteriores	-	-
Pendientes de Liquidación o Pago	-	-
Participaciones, Aportaciones, Transferencias, Asignaciones, Subsidios y Otras Ayudas	\$ 1,348,580.51	\$ 1,401,046.33
Participaciones y Aportaciones	-	-
Transferencias, Asignaciones, Subsidios y Otras ayudas	1,316,080.51	1,401,046.33
Convenios	32,500.00	-
Otros Ingresos y Beneficios	\$ -	\$ -
Ingresos Financieros	-	-
Incremento por Variación de Inventarios	-	-
Disminución del Exceso de Estimaciones por Pérdida o Deterioro u Obsolescencia	-	-
Disminución del Exceso de Provisiones	-	-
Otros Ingresos y Beneficios Varios	-	-
Total de Ingresos y Otros Beneficios	\$ 1,558,925.51	\$ 1,594,580.33
GASTOS Y OTRAS PÉRDIDAS		
Gastos de Funcionamiento	\$ 1,210,465.65	\$ 1,325,687.65
Servicios Personales	687,302.00	787,245.00
Materiales y Suministros	46,435.99	68,096.34
Servicios Generales	476,727.66	470,346.31
Transferencias, Asignaciones, Subsidios y Otras Ayudas	\$ -	\$ -
Transferencias Internas y Asignaciones al Sector Público	-	-
Transferencias al Resto del Sector Público	-	-
Subsidios y Subvenciones	-	-
Ayudas Sociales	-	-
Pensiones y Jubilaciones	-	-
Transferencias a Fideicomisos, Mandatos y Contratos Análogos	-	-
Transferencias a la Seguridad Social	-	-
Donativo	-	-
Transferencias al Exterior	-	-
Participaciones y Aportaciones	\$ -	\$ 6,850.00
Participaciones	-	-
Aportaciones	-	6,850.00
Convenios	-	-
Intereses, Comisiones y otros Gastos de la Deuda Pública	\$ -	\$ -
Intereses de la Deuda Pública	-	-
Comisiones de la Deuda Pública	-	-
Gastos de la Deuda Pública	-	-
Costo por Coberturas	-	-
Apoyos Financieros	-	-
Otros Gastos y Pérdidas Extraordinarias	\$ 1,699.88	\$ -
Estimaciones, Depreciaciones, Deterioros, Obsolescencia y Amortizaciones	-	-
Provisiones	-	-
Disminución de Inventarios	-	-
Aumento por Insuficiencia de Estimaciones por Pérdida o Deterioro u Obsolescencia	-	-
Aumento por Insuficiencia de Provisiones	-	-
Otros Gastos	1,699.88	-
Inversión Pública	\$ -	\$ -
Inversión Pública no Capitalizable	-	-
Total de Gastos y Otras Pérdidas	\$ 1,212,165.53	\$ 1,332,537.65
Resultados del Ejercicio (Ahorro/Desahorro)	\$ 346,759.98	\$ 262,042.68

1) No incluyen: Utilidades e Intereses. Por regla de Presentación se revelan como Ingresos Financieros.

AUTORIZO


CLAUDIA CANALES ZAMBRANO
DIRECTOR GENERAL DEL MVI

INFORMACIÓN FINANCIERA

Museo del Virreinato
Estado de Situación Financiera
Al 30 de Septiembre del 2018.



ACTIVO	2018	2017	PASIVO	2018	2017
Activo Circulante			Activo Circulante		
Efectivo y Equivalentes	673,863.53	441,860.09	Cuentas por Pagar a Corto Plazo	392,830.88	360,757.49
Derechos a Recibir Efectivo o Equivalentes	155,161.33	153,935.12	Documentos por Pagar a Corto Plazo	-	-
Derechos a Recibir Bienes o Servicios	-	-	Porción a Corto Plazo de la Deuda Pública a Largo Plazo	-	-
Inventarios	-	-	Títulos y Valores a Corto Plazo	-	-
Almacenes	-	-	Pasivos Diferidos a Corto Plazo	-	-
Estimación por Pérdida o Deterioro de Activos Circulantes	-	-	Fondos y Bienes de Terceros en Garantía y/o Administrar	-	-
Otros Activos Circulantes	-	-	Provisiones a Corto Plazo	-	-
Total de Activos Circulantes	839,024.86	595,795.21	Total de Pasivos Circulantes	392,830.88	360,757.49
Activo No Circulante			Activo No Circulante		
Inversiones Financieras a Largo Plazo	-	-	Cuentas por Pagar a Largo Plazo	-	-
Derechos a Recibir Efectivo o Equivalentes a Largo Plazo	-	-	Documentos por Pagar a Largo Plazo	-	-
Bienes Inmuebles, Infraestructura y Construcciones en Proceso	-	-	Deuda Pública a Largo Plazo	-	-
Bienes Muebles	810,881.00	803,434.00	Pasivos Diferidos a Largo Plazo	-	-
Activos Intangibles	10,000.00	10,000.00	Fondos y Bienes de Terceros en Garantía y/o Administrar	-	-
Depreciación, Deterioro y Amortización Acumulada de Bienes	-	-	Provisiones a Largo Plazo	-	-
Activos Diferidos	-	-	Total de Pasivos No Circulantes	-	-
Estimación por Pérdida o Deterioro de Activos no Circulantes	-	-	Total de Pasivos	392,830.88	360,757.49
Otros Activos no Circulantes	-	-	HACIENDA PÚBLICA / PATRIMONIO		
Total de Activos No Circulantes	820,881.00	813,434.00	Hacienda Pública/Patrimonio Contribuido	-	-
Total de Activos	\$ 1,659,905.86	\$ 1,409,229.21	Aportaciones	-	-
			Donaciones de Capital	-	-
			Actualización de la Hacienda Pública/Patrimonio	1,267,074.98	1,048,470.68
			Hacienda Pública/Patrimonio Generado	345,759.98	262,042.68
			Resultados del ejercicio (Ahorro/Desahorro)	920,315.00	666,428.00
			Resultados de Ejercicios Anteriores	-	-
			Revalúos	-	-
			Reservas	-	120,000.00
			Rectificaciones de Resultados de Ejercicios Anteriores	-	-
			Exceso o Insuficiencia en la Actualización del Patrimonio	-	-
			Resultado por Posición Monetaria	-	-
			Resultado por Tenencia de Activos no Monetarios	-	-
			Total Hacienda Pública/Patrimonio Generado	1,257,074.98	1,048,470.68
			Total de Pasivo y Patrimonio/Hacienda Pública	\$ 1,659,905.86	\$ 1,409,229.21

En el caso de los activos se presentarán cifras netas
Los Estados Financieros de los entes públicos, proveen de información financiera a los principales usuarios de la misma, al Congreso y a los ciudadanos.
El Valor de los Bienes Inmuebles se actualizo de acuerdo a los costos históricos

AUTORIZO

CLAUDIA CAVALES ZAMBRANO
DIRECTOR GENERAL DEL MMV



MUSEO DEL VIRREINATO

Museo del Virreinato
Estado de Hacienda Pública/Patrimonio
del 01 al 30 de Septiembre del 2018

(Cifras en pesos y centavos)

CONCEPTO	Hacienda Pública / Patrimonio	Hacienda Pública / Patrimonio Generado de Ejercicios Anteriores	Hacienda Pública / Patrimonio Generado del Ejercicio	Ajustes por Cambios de Valor	TOTAL
Hacienda Pública/Patrimonio Neto Final del Ejercicio Anterior					
Rectificaciones de Resultados de Ejercicios Anteriores		469,843.00			469,843.00
Cambios por Políticas Contables y Cambios por Errores Contables		469,843.00			469,843.00
Patrimonio Neto Inicial Ajustado del Ejercicio		469,843.00			
Donaciones de Capital					
Variaciones de la Hacienda Pública/Patrimonio Neto del Ejercicio					
Variaciones de la Hacienda Pública/Patrimonio Neto del Ejercicio		450,471.87			450,471.87
Resultados del Ejercicio (Ahorro/Desahorro)		215,956.13			215,956.13
Resultados de Ejercicios Anteriores		666,428.00			666,428.00
Revalúos					
Reservas		920,314.87			920,314.87
Hacienda Pública/Patrimonio Neto Final del Ejercicio					
Patrimonio Neto Inicial Ajustado del Ejercicio 2017					
Actualización de la Hacienda Pública/Patrimonio					
Cambios de la Hacienda Pública/Patrimonio Neto del Ejercicio 2017					
Aportaciones					
Donaciones de Capital					
Actualización de la Hacienda Pública/Patrimonio					
Variaciones de la Hacienda Pública/Patrimonio Neto del Ejercicio 2017					
Resultado de Ejercicio Anteriores					0.00
Resultado del Ejercicio (ahorro/Desahorro)			346,759.98		346,759.98
Revalúos					
Reservas		0.00			0.00
Saldo Neto en la Hacienda Pública / Patrimonio del Ejercicio		920,314.87	346,759.98		1,267,074.85

AUTORIZO

C. Claudia Canales Zambrano

DIRECTOR GENERAL EL MUSEO DEL VIRREINATO

Museo del Virreinato
Estado de Cambios en la Situación Financiera
Del 01 al 30 de Septiembre del 2018.



	2018	2017	Origen	Aplicación
			-	+
Activo	\$ 1,659,905.86	\$ 1,409,229.21	250,676.65	-
Activo Circulante	839,024.86	595,795.21	243,229.65	-
Efectivo y Equivalentes	673,863.53	441,860.09	-	232,003.44
Derechos a recibir Efectivo o Equivalentes	165,161.33	153,935.12	-	11,226.21
Derechos a Recibir Bienes o Servicios	-	-	-	-
Inventario	-	-	-	-
Almacenes	-	-	-	-
Estimación por Perdida o Deterioro de Activos Circulantes	-	-	-	-
Otros Activos Circulantes	-	-	-	-
Activo No Circulante	820,881.00	813,434.00	7,447.00	-
Inversiones Financieras a Largo Plazo	-	-	-	-
Derechos a Recibir Efectivo Equivalentes a Largo Plazo	-	-	-	-
Bienes Inmuebles, Infraestructura y Construcciones en Proceso	810,881.00	803,434.00	-	7,447.00
Bienes Muebles	10,000.00	10,000.00	-	-
Activos Intangibles	-	-	-	-
Depreciación, Deterioro y amortización Acumulada de Bienes	-	-	-	-
Activos Diferidos	-	-	-	-
Estimación por Perdida o Deterioro de Activos No Circulantes	-	-	-	-
Otros Activos No Circulantes	-	-	-	-
			Origen	Aplicación
			+	-
Pasivo	\$ 392,830.88	\$ 360,757.49	32,073.39	-
Pasivo Circulante	392,830.88	360,757.49	32,073.39	-
cuentas por Pagar a Corto Plazo	392,830.88	360,757.49	32,073.39	-
Documentos por Pagar a corto plazo	-	-	-	-
Porción a Corto Plazo de la Deuda Pública a Largo Plazo	-	-	-	-
Titulos y Valores a Corto Plazo	-	-	-	-
Pasivos diferidos a Corto Plazo	-	-	-	-
Fondos y Bienes de Terceros en Garantía y/o Admionistracion a Corto Plazo	-	-	-	-
Provisiones a Corto Plazo	-	-	-	-
Otros Pasivos a Corto Plazo	-	-	-	-
Pasivo No Circulante	-	-	-	-
Cuentas a Pagar a Largo Plazo	-	-	-	-
Documentos por Pagar a Largo plazo	-	-	-	-
Deuda Pública a Largo Plazo	-	-	-	-
Pasivos Diferidos a Largo Plazo	-	-	-	-
Fondos y Bienes de Terceros en Garantía y/o Administración a Largo Plazo	-	-	-	-
Provisiones a Largo Plazo	-	-	-	-
HACIENDA PUBLICA/PATRIMONIO	\$ 1,267,074.98	\$ 1,048,470.68	-	218,604.30
Hacienda Pública/Patrimonio Contribuido	-	-	-	-
Aportaciones	-	-	-	-
Donaciones de Capital	-	-	-	-
Actualizaciones de la Hacienda Pública/Patrimonio	-	-	-	-
Hacienda Pública/Patrimonio Generado	\$ 1,267,074.98	\$ 1,048,470.68	-	218,604.30
Resultados del Ejercicio (Ahorro/Desahorro)	346,759.98	262,042.68	-	84,717.30
Resultados de Ejercicios Anteriores	920,315.00	666,428.00	-	253,887.00
Revaluos	-	-	-	-
Reservas	-	-	-	-
Rectificaciones de Resultados de Ejercicios Anteriores	-	120,000.00	-	120,000.00
Excesos o Insuficiencia en la Actualización de la Hacienda Pública/Patrimonio	\$ -	\$ -	-	-
Resultado por Posicion Monetaria	-	-	-	-
Resultado por Tenencia de Activos no Monetarios	-	-	-	-

AUTORIZO

C. CLAUDIA CANALES ZAMBRANO
DIRECTOR GENERAL DEL MVI


INFORMACIÓN FINANCIERA

Estado de Flujo de Efectivo
MUSEO DEL VIRREINATO
 Del 01 de Enero al 30 de Septiembre del 2018.

Concepto	2018	2017
Flujos de Efectivo de las Actividades de Operación		
Origen	\$ 1,558,925.51	\$ 1,594,580.33
Impuestos	-	-
Cuotas y Aportaciones de Seguridad Social	-	-
Contribuciones de mejoras	-	-
Derechos	210,345.00	193,534.00
Productos de Tipo Corriente	-	-
Aprovechamientos de Tipo Corriente	-	-
Ingresos por Ventas de Bienes y Servicios	-	-
Ingresos no Comprendidos en las Fracciones de la Ley de Ingresos Causados en Ejercicios Fiscales Anteriores	-	-
Pendientes de Liquidación o Pago	-	-
Participaciones y Aportaciones	-	-
Transferencias, Asignaciones y Subsidios y Otras Ayudas	1,316,080.51	1,401,046.33
Otros Origenes de Operación	-	-
Convenios	32,500.00	-
Aplicación	\$ 1,212,165.53	\$ 1,332,537.65
Servicios Personales	687,302.00	787,245.00
Materiales y Suministros	46,435.99	68,096.34
Servicios Generales	476,727.66	470,346.31
Transferencias Internas y Asignaciones al Sector Público	-	-
Transferencias al Resto del Sector Público	-	-
Subsidios y Subvenciones	-	-
Ayudas sociales	-	-
Pensiones y Jubilaciones	-	-
Transferencias a Fideicomisos, Mandatos y Contratos Análogos	-	-
Transferencias a la Seguridad Social	-	-
Donativos	-	-
Transferencias al Exterior	-	-
Participaciones	-	-
Aportaciones	-	-
Convenios	-	6,850.00
Otras Aplicaciones de Operación	1,699.88	-
Flujos Netos de Efectivo por Actividades de Operación	\$ 346,759.98	\$ 262,042.68
Flujos de Efectivo de las Actividades de Inversión		
Origen	\$ 32,073.39	\$ 43,193.88
Bienes Inmuebles, Infraestructura y Construcciones en Proceso	-	-
Bienes Muebles	-	-
Otros Origenes de Inversión	32,073.39	43,193.88
Aplicación	\$ 146,829.93	\$ 253,746.45
Bienes Inmuebles, Infraestructura y Construcciones en Proceso	-	-
Bienes Muebles	7,447.00	136,390.00

Otras Aplicaciones de Inversión	139,382.93	117,356.45	-
Flujos Netos de Efectivo por Actividades de Inversión	-\$ 114,756.54	# -\$ 210,552.57	
Flujos de Efectivo de las Actividades de Financiamiento		\$ -	
Origen	\$ -		
Endeudamiento Neto	-		
Interno	-		
Externo	-		
Otros Origenes de Financiamiento	-	\$ -	
Aplicación	\$ -		
Servicios de la Deuda	-		
Interno	-		
Externo	-		
Otras Aplicaciones de Financiamiento	-	\$ -	
Flujos netos de Efectivo Por Actividades de Financiamiento	\$ -		
Incremento/Disminución Neta en el Efectivo y Equivalentes al Efectivo	\$ 232,003.44	# \$ 51,490.11	
Efectivo y equivalentes al Efectivo al Inicio del Ejercicio	441,860.09	390,369.98	
Efectivo y equivalentes al Efectivo al Final del Ejercicio	673,863.53	441,860.09	

AUTORIZO:


 C. CLAUDIA CANALES ZAMBRANO
 DIRECTOR GENERAL DEL MVI

Museo del Virreinato
Estado Analítico del Activo
DEL 01 al 30 de Septiembre del 2018.



Concepto	Saldo Inicial 1	Cargos del Periodo 2	Abonos del periodo 3	SaldoFinal (SF) 4 (1+2-3)	Variación del Periodo (4-1)
ACTIVO					
ACTIVO CIRCULANTE	\$ 827,455.50	\$ 234,343.24	\$ 222,773.88	\$ 839,024.86	\$ 11,569.36
Efectivo y Equivalentes	725,272.00	90,793.41	142,201.88	673,863.53	51,408.47
Derechos a Recibir Efectivo o Equivalente	102,183.50	143,549.83	80,572.00	165,161.33	62,977.83
Derechos a recibir Bienes o Servicios	-	-	-	-	-
Inventarios	-	-	-	-	-
Almacenes	-	-	-	-	-
Estimación por pérdida o Deterioro de Activos Circulantes	-	-	-	-	-
Otros Activos Circulantes	-	-	-	-	-
ACTIVO NO CIRCULANTE	\$ 820,881.00	\$ -	\$ -	\$ 820,881.00	\$ -
Inversiones Financieras a Largo Plazo	-	-	-	-	-
Derechos a Recibir Efectivo o Equivalente a Largo Plazo	-	-	-	-	-
Bienes inmuebles, Infraestructura y Construcciones en proceso	-	-	-	-	-
Bienes Muebles	810,881.00	-	-	810,881.00	-
Activos Intangibles	10,000.00	-	-	10,000.00	-
Depreciación, Deterioro y Amortización Acumulada de Bienes	-	-	-	-	-
Activos Diferidos	-	-	-	-	-
Estimación por Pérdida o Deterioro de Activos no Circulantes	-	-	-	-	-
Otros Activos no Circulantes	-	-	-	-	-

AUTORIZO

C. CLAUDIA CANALES ZAMBRANO
DIRECTOR GENERAL DEL MVI

INFORMACIÓN FINANCIERA

Museo del Virreinato
 Reporte Analitico de la Deuda Pública y Otros Pasivos
 Del 01 al 30 de Septiembre del 2018.

DENOMINACIÓN DE LA DEUDAS	SALDO INICIAL DEL PERIODO	SALDO FINAL DEL PERIODO
DEUDA PÚBLICA		
CORTO PLAZO		
DEUDA INTERNA		
Instituciones de Credito		
Títulos y Valores		
Arrendamientos Financieros		
DEUDA EXTERNA		
Organismos Financieros Internacionales		
Deuda Bilateral		
Títulos y Valores		
Arrendamientos Financieros		
<i>SUBTOTAL CORTO PLAZO</i>		
LARGO PLAZO:		
DEUDA INTERNA		
Instituciones de Credito		
Títulos y Valores		
Arrendamientos Financieros		
DEUDA EXTERNA		
Organismos Financieros Internacionales		
Deuda Bilateral		
Títulos y Valores		
Arrendamientos Financieros		
<i>SUBTOTAL LARGO PLAZO</i>		
OTROS PASIVOS	437,348.00	392,830.88
TOTAL DEUDA Y OTROS PASIVOS	437,348.00	392,830.88

Vo. Bo.


 C.CLAUDIA CANALES ZAMBRANO
 DIRECTOR GENERAL DEL MVI

INFORMACION CONTABLE (8)

- 1.- ESTADO DE ACTIVIDADES (COMPARATIVO CON AÑO ANTERIOR) ✓
- 2.- ESTADO DE SITUACION FINANCIERA (COMPARATIVO CON AÑO ANTERIOR) ✓
- 3.-ESTADO DE VARIACIÓN EN LA HACIENDA PÚBLICA. ✓
- 4.- ESTADO DE CAMBIOS EN LA SITUACIÓN FINANCIERA. ✓
- 5.- ESTADO DE FLUJOS DE EFECTIVO (COMPARATIVO CON AÑO ANTERIOR). ✓
- 6.- NOTAS A LOS ESTADOS FINANCIEROS. ✓
- 7.- ESTADO ANALITICO DEL ACTIVO (SALDO INICIAL AL CIERRE DEL EJERCICIO ANTERIOR). ✓
- 8.- ESTADO ANALITICO DE LA DEUDA Y OTROS PASIVOS (SALDO INICIAL AL CIERRE DEL EJERCICIO ANTERIOR). ✓

Museo del Virreinato
Estado de Actividades
Del 01 al 30 de Septiembre del 2018.



	2017	2016
INGRESOS Y OTROS BENEFICIOS		
Ingresos de la Gestión:	\$ 210,345.00	\$ 193,534.00
Impuestos	-	-
Cuotas y Aportaciones de Seguridad Social	-	-
Contribuciones de Mejoras	-	-
Derechos	210,345.00	193,534.00
Productos de Tipo Corriente	-	-
Aprovechamientos de Tipo Corriente	-	-
Ingresos por Venta de Bienes y Servicios	-	-
Ingresos no Comprendidos en las Fracciones de la Ley de Ingresos Causados en Ejercicios Fiscales Anteriores	-	-
Pendientes de Liquidación o Pago	-	-
Participaciones, Aportaciones, Transferencias, Asignaciones, Subsidios y Otras Ayudas	\$ 1,348,580.51	\$ 1,401,046.33
Participaciones y Aportaciones	-	-
Transferencias, Asignaciones, Subsidios y Otras Ayudas	1,316,080.51	1,401,046.33
Convenios	32,500.00	-
Otros Ingresos y Beneficios	\$ -	\$ -
Ingresos Financieros	-	-
Incremento por Variación de Inventarios	-	-
Disminución del Exceso de Estimaciones por Pérdida o Deterioro u Obsolescencia	-	-
Disminución del Exceso de Provisiones	-	-
Otros Ingresos y Beneficios Varios	-	-
Total de Ingresos y Otras Beneficios	\$ 1,558,925.51	\$ 1,594,580.33
GASTOS Y OTRAS PÉRDIDAS		
Gastos de Funcionamiento	\$ 1,210,465.65	\$ 1,325,687.65
Servicios Personales	687,302.00	787,245.00
Materiales y Suministros	46,435.99	68,096.34
Servicios Generales	476,727.66	470,346.31
Transferencias, Asignaciones, Subsidios y Otras Ayudas	\$ -	\$ -
Transferencias Internas y Asignaciones al Sector Público	-	-
Transferencias al Resto del Sector Público	-	-
Subsidios y Subvenciones	-	-
Ayudas Sociales	-	-
Pensiones y Jubilaciones	-	-
Transferencias a Fideicomisos, Mandatos y Contratos Análogos	-	-
Transferencias a la Seguridad Social	-	-
Donativo	-	-
Transferencias al Exterior	-	-
Participaciones y Aportaciones	\$ -	\$ 6,850.00
Participaciones	-	-
Aportaciones	-	6,850.00
Convenios	-	-
Intereses, Comisiones y otros Gastos de la Deuda Pública	\$ -	\$ -
Intereses de la Deuda Pública	-	-
Comisiones de la Deuda Pública	-	-
Gastos de la Deuda Pública	-	-
Costo por Coberturas	-	-
Apoyos Financieros	-	-
Otros Gastos y Pérdidas Extraordinarias	\$ 1,699.88	\$ -
Estimaciones, Depreciaciones, Deterioros, Obsolescencia y Amortizaciones	-	-
Provisiones	-	-
Disminución de Inventarios	-	-
Aumento por Insuficiencia de Estimaciones por Pérdida o Deterioro u Obsolescencia	-	-
Aumento por Insuficiencia de Provisiones	-	-
Otros Gastos	1,699.88	-
Inversión Pública	\$ -	\$ -
Inversión Pública no Capitalizable	-	-
Total de Gastos y Otras Perdidas	\$ 1,212,165.53	\$ 1,332,537.65
Resultados del Ejercicio (Ahorro/Desahorro)	\$ 346,759.98	\$ 262,042.68

1) No incluyen: Utilidades e Intereses. Por regla de Presentación se revelan como Ingresos Financieros

AUTORIZO


CLAUDIA CANALES ZAMBRANO
DIRECTOR GENERAL DEL MVI

INFORMACIÓN FINANCIERA

Museo del Virreinato
Estado de Situación Financiera
Al 30 de Septiembre del 2018.



	2018	2017	2018	2017
ACTIVO				
Activo Circulante				
Efectivo y Equivalentes	673,863.53	441,860.09	392,830.88	360,757.49
Derechos a Recibir Efectivo o Equivalentes	165,161.33	153,935.12	-	-
Derechos a Recibir Bienes o Servicios	-	-	-	-
Inventarios	-	-	-	-
Almacenes	-	-	-	-
Estimación por Pérdida o Deterioro de Activos Circulantes	-	-	-	-
Otros Activos Circulantes	-	-	-	-
Total de Activos Circulantes	839,024.86	595,795.21	392,830.88	360,757.49
Activo No Circulante				
Inversiones Financieras a Largo Plazo	-	-	-	-
Derechos a Recibir Efectivo o Equivalentes a Largo Plazo	-	-	-	-
Bienes Inmuebles, Infraestructura y Construcciones en Proceso	-	-	-	-
Bienes Muebles	810,881.00	803,434.00	-	-
Activos Intangibles	10,000.00	10,000.00	-	-
Depreciación, Deterioro y Amortización Acumulada de Bienes	-	-	-	-
Activos Diferidos	-	-	-	-
Estimación por Pérdida o Deterioro de Activos no Circulantes	-	-	-	-
Otros Activos no Circulantes	-	-	-	-
Total de Activos No Circulantes	820,881.00	813,434.00	392,830.88	360,757.49
Total de Activos	\$ 1,659,905.86	\$ 1,409,229.21	\$ 1,257,074.98	\$ 1,048,470.68
PASIVO				
Pasivo Circulante				
Cuentas por Pagar a Corto Plazo	-	-	-	-
Documentos por Pagar a Corto Plazo	-	-	-	-
Porción a Corto Plazo de la Deuda Pública a Largo Plazo	-	-	-	-
Títulos y Valores a Corto Plazo	-	-	-	-
Pasivos Diferidos a Corto Plazo	-	-	-	-
Fondos y Bienes de Terceros en Garantía y/o Administran	-	-	-	-
Provisiones a Corto Plazo	-	-	-	-
Otros Pasivos a Corto Plazo	-	-	-	-
Total de Pasivos Circulantes	392,830.88	360,757.49	392,830.88	360,757.49
Pasivo No Circulantes				
Cuentas por Pagar a Largo Plazo	-	-	-	-
Documentos por Pagar a Largo Plazo	-	-	-	-
Deuda Pública a Largo Plazo	-	-	-	-
Pasivos Diferidos a Largo Plazo	-	-	-	-
Fondos y Bienes de Terceros en Garantía y/o Administrac	-	-	-	-
Provisiones a Largo Plazo	-	-	-	-
Total de Pasivos No Circulantes	392,830.88	360,757.49	392,830.88	360,757.49
Total de Pasivos	392,830.88	360,757.49	392,830.88	360,757.49
HACIENDA PÚBLICA / PATRIMONIO				
<i>Hacienda Pública/Patrimonio Contribuida</i>				
Aportaciones	-	-	-	-
Donaciones de Capital	-	-	-	-
Actualización de la Hacienda Pública/Patrimonio	1,267,074.98	1,048,470.68	1,267,074.98	1,048,470.68
<i>Hacienda Pública/Patrimonio Generada</i>				
Resultados del ejercicio (Ahorro/Desahorro)	346,759.98	262,042.68	346,759.98	262,042.68
Resultados de Ejercicios Anteriores	920,315.00	666,428.00	920,315.00	666,428.00
Revalúos	-	-	-	-
Reservas	-	-	-	-
Rectificaciones de Resultados de Ejercicios Anteriores	-	-	-	-
Exceso o Insuficiencia en la Actualización del Patrimonio	120,000.00	120,000.00	120,000.00	120,000.00
Resultado por Posición Monetaria	-	-	-	-
Resultado por Tenencia de Activos no Monetarios	-	-	-	-
Total Hacienda Pública/Patrimonio Generada	1,257,074.98	1,048,470.68	1,257,074.98	1,048,470.68
Total de Pasivo y Patrimonio/Hacienda Pública	\$ 1,659,905.86	\$ 1,409,229.21	\$ 1,659,905.86	\$ 1,409,229.21

En el caso de los activos se presentarán cifras netas
Los Estados Financieros de los entes públicos, proveen de información financiera a los principales usuarios de la misma, al Congreso y a los ciudadanos.
El Valor de los Bienes Inmuebles se actualizo de acuerdo a los costos históricos

AUTORIZO

CLAUDIA CANALES ZAMBRANO
DIRECTOR GENERAL DEL MVI



MUSEO DEL VIRREINATO

Museo del Virreinato
Estado de Hacienda Pública/Patrimonio
del 01 al 30 de Septiembre del 2018

CONCEPTO	(Cifras en pesos y centavos)		Hacienda Pública/ Patrimonio Generado del Ejercicio	Ajustes por Cambios de Valor	TOTAL
	Hacienda Pública / Patrimonio	Hacienda Pública / Patrimonio Generado de Ejercicios Anteriores			
Hacienda Pública/Patrimonio Neto Final del Ejercicio Anterior					
Rectificaciones de Resultados de Ejercicios Anteriores	-	469,843.00	-	-	469,843.00
Cambios por Políticas Contables y Cambios por Errores Contables	-	469,843.00	-	-	469,843.00
Patrimonio Neto Inicial Ajustado del Ejercicio					
Donaciones de Capital	-	-	-	-	-
Variaciones de la Hacienda Pública/Patrimonio Neto del Ejercicio	-	-	-	-	-
Variaciones de la Hacienda Pública/Patrimonio Neto del Ejercicio					
Resultados del Ejercicio (Ahorro/Desahorro)	-	450,471.87	-	-	450,471.87
Resultados de Ejercicios Anteriores	-	215,956.13	-	-	215,956.13
Revalúos	-	666,428.00	-	-	666,428.00
Reservas					
Hacienda Pública/Patrimonio Neto Final del Ejercicio					
Patrimonio Neto Inicial Ajustado del Ejercicio 2017					
Actualización de la Hacienda Pública/Patrimonio	-	-	-	-	-
Cambios de la Hacienda Pública/Patrimonio Neto del Ejercicio 2017					
Aportaciones	-	-	-	-	-
Donaciones de Capital	-	-	-	-	-
Actualización de la Hacienda Pública/Patrimonio	-	-	-	-	-
Variaciones de la Hacienda Pública/Patrimonio Neto del Ejercicio 2017					
Resultado de Ejercicio Anteriores	-	-	-	-	0.00
Resultado del Ejercicio (ahorro/Desahorro)	-	-	346,759.98	-	346,759.98
Revalúos	-	-	-	-	-
Reservas	0.00	0.00	346,759.98	-	346,759.98
Saldo Neto en la Hacienda Pública / Patrimonio del Ejercicio					
	-	920,314.87	346,759.98	-	1,267,074.85

AUTORIZO

C. Claudia Canales Zambrano

C. CLAUDIA CANALES ZAMBRANO
DIRECTOR GENERAL EL MUSEO DEL VIRREINATO

Museo del Virreinato
Estado de Cambios en la Situación Financiera
Del 01 al 30 de Septiembre del 2018.



	2018	2017	Origen	Aplicación
			-	+
Activo	\$ 1,659,905.86	\$ 1,409,229.21	250,676.65	-
Activo Circulante	839,024.86	595,795.21	243,229.65	-
Efectivo y Equivalentes	673,863.53	441,860.09	-	232,003.44
Derechos a recibir Efectivo o Equivalentes	165,161.33	153,935.12	-	11,226.21
Derechos a Recibir Bienes o Servicios	-	-	-	-
Inventario	-	-	-	-
Almacenes	-	-	-	-
Estimación por Perdida o Deterioro de Activos Circulantes	-	-	-	-
Otros Activos Circulantes	-	-	-	-
	820,881.00	813,434.00	7,447.00	-
Activo No Circulante	-	-	-	-
Inversiones Financieras a Largo Plazo	-	-	-	-
Derechos a Recibir Efectivo o Equivalentes a Largo Plazo	-	-	-	-
Bienes Inmuebles, Infraestructura y Construcciones en Proceso	810,881.00	803,434.00	-	7,447.00
Bienes Muebles	10,000.00	10,000.00	-	-
Activos Intangibles	-	-	-	-
Depreciación, Deterioro y amortización Acumulada de Bienes	-	-	-	-
Activos Diferidos	-	-	-	-
Estimación por Perdida o Deterioro de Activos No Circulantes	-	-	-	-
Otros Activos No Circulantes	-	-	-	-
			Origen	Aplicación
			+	-
Pasivo	\$ 392,830.88	\$ 360,757.49	32,073.39	-
Pasivo Circulante	392,830.88	360,757.49	32,073.39	-
cuentas por Pagar a Corto Plazo	392,830.88	360,757.49	32,073.39	-
Documentos por Pagar a corto plazo	-	-	-	-
Porción a Corto Plazo de la Deuda Pública a Largo Plazo	-	-	-	-
Titulos y Valores a Corto Plazo	-	-	-	-
Pasivos diferidos a Corto Plazo	-	-	-	-
Fondos y Bienes de Terceros en Garantía y/o Admionstracion a Corto Plazo	-	-	-	-
Provisiones a Corto Plazo	-	-	-	-
Otros Pasivos a Corto Plazo	-	-	-	-
Pasivo No Circulante	-	-	-	-
Cuentas a Pagar a Largo Plazo	-	-	-	-
Documentos por Pagar a Largo plazo	-	-	-	-
Deuda Pública a Largo Plazo	-	-	-	-
Pasivos Diferidos a Largo Plazo	-	-	-	-
Fondos y Bienes de Terceros en Garantía y/o Administración a Largo Plazo	-	-	-	-
Provisiones a Largo Plazo	-	-	-	-
HACIENDA PUBLICA/PATRIMONIO	\$ 1,267,074.98	\$ 1,048,470.68	-	218,604.30
Hacienda Pública/Patrimonio Contribuido	-	-	-	-
Aportaciones	-	-	-	-
Donaciones de Capital	-	-	-	-
Actualizaciones de la Hacienda Pública/Patrimonio	-	-	-	-
Hacienda Pública/Patrimonio Generado	\$ 1,267,074.98	\$ 1,048,470.68	-	218,604.30
Resultados del Ejercicio (Ahorro/Desahorro)	346,759.98	262,042.68	-	84,717.30
Resultados de Ejercicios Anteriores	920,315.00	666,428.00	-	253,887.00
Revaluos	-	-	-	-
Reservas	-	-	-	-
Rectificaciones de Resultados de Ejercicios Anteriores	-	120,000.00	-	120,000.00
Excesos o Insuficiencia en la Actualización de la Hacienda Pública/Patrimonio	\$ -	\$ -	-	-
Resultado por Posicion Monetaria	-	-	-	-
Resultado por Tenencia de Activos no Monetarios	-	-	-	-

AUTORIZO

C. CLAUDIA CANALES ZAMBRANO
DIRECTOR GENERAL DEL MVI

INFORMACIÓN FINANCIERA

Estado de Flujo de Efectivo
MUSEO DEL VIRREINATO
 Del 01 de Enero al 30 de Septiembre del 2018.

Concepto	2018	2017
Flujos de Efectivo de las Actividades de Operación		
Origen	\$ 1,558,925.51	\$ 1,594,580.33
Impuestos	-	-
Cuotas y Aportaciones de Seguridad Social	-	-
Contribuciones de mejoras	-	-
Derechos	210,345.00	193,534.00
Productos de Tipo Corriente	-	-
Aprovechamientos de Tipo Corriente	-	-
Ingresos por Ventas de Bienes y Servicios	-	-
Ingresos no Comprendidos en las Fracciones de la Ley de Ingresos Causados en Ejercicios Fiscales Anteriores	-	-
Pendientes de Liquidación o Pago	-	-
Participaciones y Aportaciones	-	-
Transferencias, Asignaciones y Subsidios y Otras Ayudas	1,316,080.51	1,401,046.33
Otros Origenes de Operación	-	-
Convenios	32,500.00	-
Aplicación	\$ 1,212,165.53	\$ 1,332,537.65
Servicios Personales	687,302.00	787,245.00
Materiales y Suministros	46,435.99	68,096.34
Servicios Generales	476,727.66	470,346.31
Transferencias Internas y Asignaciones al Sector Público	-	-
Transferencias al Resto del Sector Público	-	-
Subsidios y Subvenciones	-	-
Ayudas sociales	-	-
Pensiones y Jubilaciones	-	-
Transferencias a Fideicomisos, Mandatos y Contratos Análogos	-	-
Transferencias a la Seguridad Social	-	-
Donativos	-	-
Transferencias al Exterior	-	-
Participaciones	-	-
Aportaciones	-	-
Convenios	-	6,850.00
Otras Aplicaciones de Operación	1,699.88	-
Flujos Netos de Efectivo por Actividades de Operación	\$ 346,759.98	\$ 262,042.68
Flujos de Efectivo de las Actividades de Inversión		
Origen	\$ 32,073.39	\$ 43,193.88
Bienes Inmuebles, Infraestructura y Construcciones en Proceso	-	-
Bienes Muebles	-	-
Otros Origenes de Inversión	32,073.39	43,193.88
Aplicación	\$ 146,829.93	\$ 253,746.45
Bienes Inmuebles, Infraestructura y Construcciones en Proceso	-	-
Bienes Muebles	7,447.00	136,390.00

Otras Aplicaciones de Inversión	139,382.93	117,356.45
Flujos Netos de Efectivo por Actividades de Inversión	-\$ 114,756.54	# -\$ 210,552.57
Flujos de Efectivo de las Actividades de Financiamiento		\$ -
Origen	\$ -	-
Endeudamiento Neto	-	-
Interno	-	-
Externo	-	-
Otros Origenes de Financiamiento	-	\$ -
Aplicación	\$ -	-
Servicios de la Deuda	-	-
Interno	-	-
Externo	-	-
Otras Aplicaciones de Financiamiento	-	\$ -
Flujos netos de Efectivo Por Actividades de Financiamiento	\$ -	-
Incremento/Disminución Neta en el Efectivo y Equivalentes al Efectivo	\$ 232,003.44	# \$ 51,490.11
Efectivo y equivalentes al Efectivo al Inicio del Ejercicio,	441,860.09	390,369.98
Efectivo y equivalentes al Efectivo al Final del Ejercicio,	673,863.53	441,860.09

AUTORIZO:


C. CLAUDIA CANALES ZAMBRANO
DIRECTOR GENERAL DEL MVI

Museo del Virreinato
Estado Analítico del Activo
DEL 01 al 30 de Septiembre del 2018.



Concepto	Saldo Inicial 1	Cargos del Periodo 2	Abonos del periodo 3	SaldoFinal (SF) 4 (1+2-3)	Variación del Periodo (4-1)
ACTIVO					
ACTIVO CIRCULANTE	\$ 827,455.50	\$ 234,343.24	\$ 222,773.88	\$ 839,024.86	\$ 11,569.36
Efectivo y Equivalentes	725,272.00	90,793.41	142,201.88	673,863.53	51,408.47
Derechos a Recibir Efectivo o Equivalente	102,183.50	143,549.83	80,572.00	165,161.33	62,977.83
Derechos a recibir Bienes o Servicios	-	-	-	-	-
Inventarios	-	-	-	-	-
Almacenes	-	-	-	-	-
Estimación por pérdida o Deterioro de Activos Circulantes	-	-	-	-	-
Otros Activos Circulantes	-	-	-	-	-
ACTIVO NO CIRCULANTE	\$ 820,881.00	\$ -	\$ -	\$ 820,881.00	\$ -
Inversiones Financieras a Largo Plazo	-	-	-	-	-
Derechos a Recibir Efectivo o Equivalente a Largo Plazo	-	-	-	-	-
Bienes inmuebles, Infraestructura y Construcciones en proceso	-	-	-	-	-
Bienes Muebles	810,881.00	-	-	810,881.00	-
Activos Intangibles	10,000.00	-	-	10,000.00	-
Depreciación, Deterioro y Amortización Acumulada de Bienes	-	-	-	-	-
Activos Diferidos	-	-	-	-	-
Estimación por Pérdida o Deterioro de Activos no Circulantes	-	-	-	-	-
Otros Activos no Circulantes	-	-	-	-	-

AUTORIZO

C. CLAUDIA CANALES ZAMBRANO
DIRECTOR GENERAL DEL MVI

INFORMACIÓN FINANCIERA

Museo del Virreinato
Reporte Analítico de la Deuda Pública y Otros Pasivos
Del 01 al 30 de Septiembre del 2018.

DENOMINACIÓN DE LA DEUDAS	SALDO INICIAL DEL PERIODO	SALDO FINAL DEL PERIODO
DEUDA PÚBLICA		
CORTO PLAZO		
DEUDA INTERNA		
Instituciones de Credito		
Títulos y Valores		
Arrendamientos Financieros		
DEUDA EXTERNA		
Organismos Financieros Internacionales		
Deuda Bilateral		
Títulos y Valores		
Arrendamientos Financieros		
SUBTOTAL CORTO PLAZO		
LARGO PLAZO:		
DEUDA INTERNA		
Instituciones de Credito		
Títulos y Valores		
Arrendamientos Financieros		
DEUDA EXTERNA		
Organismos Financieros Internacionales		
Deuda Bilateral		
Títulos y Valores		
Arrendamientos Financieros		
SUBTOTAL LARGO PLAZO		
OTROS PASIVOS	437,348.00	392,830.88
TOTAL DEUDA Y OTROS PASIVOS	437,348.00	392,830.88

Vo. Bo.


C.CLAUDIA CANALES ZAMBRANO
DIRECTOR GENERAL DEL MVI

ANEXOS TRIMESTRALES (8)


- 1.- INFORME SOBRE PASIVOS. ✓
- 2.- INFORME DE ENDEUDAMIENTO NETO. ✓
- 3.- INFORME DE INTERESES DE LA DEUDA. ✓
- 4.- INDICADORES DE POSTURA FISCAL. ✓
- 5.- RELACIÓN DE BIENES MUEBLES. ✗
- 6.-RELACION DE BIENES INMUEBLES. ✓
- 7.- RELACIÓN DE CUENTAS BANCARIAS PRODUCTIVAS ESPECIFICAS. ✓
- 8.- RELACION DE ESQUEMA BURSATILES Y DE COBERTURAS FINANCIERAS. ✓

Informe de Pasivos Contingentes

MUSEO DEL VIRREINATO

Al 30 de Septiembre del 2018

MARICA



CLAUDIA CANALES ZAMBRANO

DIRECTORA GENERAL DEL MVI

MUSEO DEL VIRREINATO

INFORME DE ENDEUDAMIENTO NETO
DEL 01 DE JULIO AL 30 DE SEPTIEMBRE DE 2018

Identificación de Crédito o Instrumento	Contratación/Colocación A	Amortización B	Endeudamiento Neto C=A-B
Créditos Bancarios			
Total Créditos Bancarios	\$0.00	\$0.00	\$0.00
Otros Instrumentos de Deuda			
Total Otros Instrumentos de Deuda	\$0.00	\$0.00	\$0.00
Total	\$0.00	\$0.00	\$0.00

NO APLICA


C. CLAUDIA CANALES ZAMBRANO
DIRECTOR DEL MUSEO DEL VIRREINATO

MUSEO DEL VIRREINATO
INTERESES DE LA DEUDA PUBLICA
DEL 1 DE ENERO AL 30 DE SEPTIEMBRE DE 2018

Identificación de Crédito o Instrumento	Devengado	Pagado
Créditos Bancarios		
Total de Intereses de Créditos Bancarios	\$0.00	\$0.00
Otros Instrumentos de Deuda		
Total de Intereses de Otros Instrumentos de Deuda	\$0.00	\$0.00


C. CLAUDIA CANALES ZAMBRANO

DIRECTOR GENERAL DEL MUSEO DEL VIRREINATO


NO APLICA

MUSEO DEL VIRREINATO
INDICADORES DE POSTURA FISCAL
 DEL 01 DE ENERO AL 30 DE SEPTIEMBRE 218

I. Ingresos Presupuestarios (I=1+2)	\$1,936,429.00	\$1,495,948.00	\$1,495,948.00
1. Ingresos del Gobierno de la Entidad Federativa	\$0.00	\$0.00	\$0.00
2. Ingresos del Sector Paraestatal	\$1,936,429.00	\$1,495,948.00	\$1,495,948.00
II. Egresos Presupuestarios (II=3+4)	\$1,936,429.00	\$1,087,783.00	\$1,073,783.00
3. Egresos del Gobierno de la Entidad Federativa	\$0.00	\$0.00	\$0.00
4. Egresos del Sector Paraestatal	\$1,936,429.00	\$1,087,783.00	\$1,073,783.00
III. Balance Presupuestario (Superávit o Déficit) (III = I - II)	\$0.00	\$408,165.00	\$422,165.00

Concepto	Estimado	Devengado	Pagado
III. Balance Presupuestario (Superávit o Déficit)	\$0.00	\$408,165.00	\$422,165.00
IV. Intereses, Comisiones y Gastos de la Deuda	\$0.00	\$0.00	\$0.00
V. Balance Primario (Superávit o Déficit) (V= III - IV)	\$0.00	\$408,165.00	\$422,165.00

Concepto	Estimado	Devengado	Pagado
A. Financiamiento	\$0.00	\$0.00	\$0.00
B. Amortización de la deuda	\$0.00	\$0.00	\$0.00
C. Endeudamiento ó desendeudamiento (C = A - B)	\$0.00	\$0.00	\$0.00


C. CLAUDIA CANALES ZAMBRANO

Dirección General de Servicios Administrativos
Dirección de Control Patrimonial

CAMBIO RESGUARDO: 80031
Fecha: 29 DE FEBRERO DE 2016

Id Movimiento: 144202

Página: 1

Dependencia:	0537	MUSEO DEL VIRREINATO
Dirección:	0537001	MUSEO DEL VIRREINATO
Responsable del bien:	63034	CANALES ZAMBRANO CLAUDIA

Relación de Bienes

No. inv.	Descripción	Marca	Modelo	No. de Serie
002528	MESA DE JUNTA O DE TRABAJO	S/M	S/M	S/N
011181	ARCHIVERO DE 3 GAVETAS	S/M	S/M	S/N
021744	SILLON TECNICO	INSTITUCIONAL	S/M	S/N
029233	SILLA SECRETARIAL	S/M	S/M	S/N
039420	ESCRITORIO EJECUTIVO	DM NACIONAL	S/M	S/N
048434	MESA DE JUNTA O DE TRABAJO	S/M	6030ABLM	S/N
060937	BANCA {MOBILIARIO DE OFICINA}	S/M	S/M	S/N
060970	BANCA {MOBILIARIO DE OFICINA}	S/M	S/M	S/N
060971	BANCA {MOBILIARIO DE OFICINA}	S/M	S/M	S/N
072169	ARCHIVERO DE 4 GAVETAS	S/M	S/M	S/N
086788	ARCHIVERO DE 4 GAVETAS	S/M	MMN007	S/N
104307	ARCHIVERO DE 4 GAVETAS	S/M	S/M	S/N
122170	MUEBLE PARA COMPUTADORA	SHENBAO	S/M	S/N
122171	MUEBLE PARA COMPUTADORA	SHENBAO	S/M	S/N
122172	MUEBLE PARA COMPUTADORA	SHENBAO	S/M	S/N
122175	SILLA SECRETARIAL	PRINTAFORM	S/M	S/N
122176	SILLA SECRETARIAL	PRINTAFORM	S/M	S/N
122177	SILLA SECRETARIAL	PRINTAFORM	S/M	S/N
122178	SILLA SECRETARIAL	PRINTAFORM	S/M	S/N
124714	MAQUINA DE ESCRIBIR ELECTRICA	OLIVETTI	ET PERSONAL 510-II	9215591
124715	IMPRESORA LASER	HEWLETT PACK.	Q2462A	CNFB007084
130080	SOFTWARE .	MICROSOFT	S/M	PPDG4YQ3RM322RB FBDB2
130081	SOFTWARE .	MICROSOFT	S/M	S/N
132498	SOFTWARE .	MICROSOFT	OFFICE 2003	0115952284128
132499	SOFTWARE .	MICROSOFT	OFFICE 2003	00115951997355
135397	COMPUTADORA MICRO-COMPUTADORA	HEWLETT PACK.	DX878AV	MXJ45109ZM
138690	VIDEO PROMOCIONAL	S/M	S/M	S/N
147086	RELOJ CHECADOR DIGITAL	IMEX	OLIN III	1002080
152215	EQUIPO DE COMPUTO .	HEWLETT PACK.	RD417LA	MXL64109D0
171577	CAMARA DE VIDEO DE CIRCUITO CERRADO	S/M	S/M	S/S
171578	CAMARA DE VIDEO DE CIRCUITO CERRADO	S/M	S/M	S/S


CC

Dirección General de Servicios Administrativos
Dirección de Control Patrimonial

CAMBIO RESGUARDO: 80031
Fecha: 29 DE FEBRERO DE 2016
 Id Movimiento: 144202
 Página: 2

Dependencia:	0537	MUSEO DEL VIRREINATO
Dirección:	0537001	MUSEO DEL VIRREINATO
Responsable del bien:	63034	CANALES ZAMBRANO CLAUDIA

Relación de Bienes

No. Inv.	Descripción	Marca	Modelo	No. de Serie
	 SELLO DIR. CONTROL PATRIMONIAL	 CANALES ZAMBRANO CLAUDIA RESPONSABLE DEL BIEN	 JUANA MARÍA ACOSTA DOMÍNGUEZ ADMINISTRACION	

Los bienes descritos en esta relación fueron otorgados bajo mi resguardo para el uso exclusivo de las actividades propias de esta Dependencia, de los cuales me responsabilizo y me comprometo a regresar con partes y accesorios que los componen, de igual forma me obligo a dar aviso al área correspondiente sobre cualquier situación que afecte el aprovechamiento de los mismos, bienes que en caso de pérdida, robo o extravío, repondré en especie o pagaré a su valor actual, si así lo determinan las autoridades competentes después de la investigación correspondiente.



OFICIALÍA
MAYOR

OFICIALÍA MAYOR

Dirección General de Servicios Administrativos
Dirección de Control Patrimonial

ALTA DE ACERVO CULTURAL

Fecha de Impresión: 07/03/2018

Dependencia: 0537 MUSEO DEL VIRREINATO
Dirección: 0537001 MUSEO DEL VIRREINATO
Usuario del Bien: 8639 JUANA MARIA ACOSTA DOMINGUEZ

TIPO DE MOVIMIENTO: ALTA POR COMPRA DIRECTA TIPO DE BIEN: ACERVO CULTURAL MOV: 174976 FOLIO: 19694
VERIFICADOR: 11261 JOSE DE JESUS NAVARRO SANCHEZ FECHA DE VERIFICACION: 08-Marzo

ARRENDADO:NO MODELO: S/M MATERIAL: CANTEERA
MARCA: S/M COLOR: ROSA

DESCRIPCION : ARTICULOS DE EXPOSICION
DESCRIPCION :

PROVEEDOR: POLIZA: 00000
NUMERO DE FACTURA: 0 FECHA DE LA FACTURA: 01/01/1900 COSTO \$\$: 120,000.00

INVENTARIO	NUM SERIE	COMENTARIO
233891	S/S	COCINA BRASERO VIRREYNAL, OBRA ARTESANAL/ SEGUN AC- TA ADMINISTRATIVA Y OFICIO DE FECHA 31/01/18

08 de marzo de 2018

El adherible con N° de Inventario
233891 correspondiente al bien descrito,
se dejó en poder de la C. Juana Maria Acosta
para su resguardo. DOMINGUEZ



JEFE DE DEPARTAMENTO

VALIDA

AUTORIZA

JUANA MARIA ACOSTA DOMINGUEZ
JEFE DE DEPARTAMENTO

NICOLAS VAZQUEZ VARGAS
SUBDIR. DE BIENES MUEBLES

JOSUE MENDEZ DE LIRA
DIRECTOR DE CONTROL PATRIMONIAL

Los bienes descritos en esta relación fueron otorgados bajo mi resguardo para el uso exclusivo de las actividades propias de esta Dependencia, de los cuales me responsabilizo y me comprometo a regresar con partes y accesorios que los componen, de igual forma me obligo a dar aviso al área correspondiente sobre cualquier situación que afecte el aprovechamiento de los mismos, bienes que en caso de pérdida, robo o extravío, repondré en especie o pagaré a su valor actual, si así lo determinan las autoridades competentes después de la investigación correspondiente.
El presente resguardo libera de toda responsabilidad al resguardante anterior de los bienes aquí descritos a partir de la fecha del presente.

DEPENDENCIA O ENTIDAD: 0325 SECRETARÍA DE CULTURA
UNIDAD ADMINISTRATIVA: MUSEO DEL VIRREINATO
PERIODO: 2015-2021

No. CONTROL DE INVENT	CARACTERÍSTICAS				ESTADO FÍSICO*	DATOS COMPLEMENTARIOS	RESPONSABLE DEL BIEN Y SU UBICACIÓN
	NOMBRE	MARCA	MODELO	SERIE			
052343	COFRE O BAUL	S/M	DE MARQUETERIA	S/N	R	MADERA CRAQUELADA Y FALTANTE DE MADERA	CLAUDIA CANALES ZAMBRANO
052348	PRENSA USADA EN PROCESO PARA CURTIR PIELS	S/M	S/M P/ELABORAR REBOZOS	S/N	R	MAL ESTADO	CLAUDIA CANALES ZAMBRANO
052351	EMBOBINADORA TEXTIL	S/M	S/M	S/N	R	PEDACERIA FALTANTES DE MADERA	CLAUDIA CANALES ZAMBRANO
062709	COFRE O BAUL	S/M	S/M	S/N	R	FALTANTE Y TAPA MALAS CONDICIONES	CLAUDIA CANALES ZAMBRANO
062710	COFRE OBAUL	S/M	S/M	S/N	R	DESGASTE, FALTANTE DE MADERA	CLAUDIA CANALES ZAMBRANO
062711	COFRE O BAUL	S/M	S/M	S/N	R	MAL ESTADO	CLAUDIA CANALES ZAMBRANO
062705	PRENSA (MAQUINARIA INDUSTRIAL)	S/M	S/M	S/N	R	PEDACERIA	CLAUDIA CANALES ZAMBRANO
060992	TELAR MANUAL	S/M	S/M	S/N	R	MAL ESTADO	CLAUDIA CANALES ZAMBRANO
062704	TELAR MANUAL	S/M	S/M	S/N	R	MAL ESTADO	CLAUDIA CANALES ZAMBRANO

* B-BUENO

R-REGULAR

I-INSERVIBLE

NOMBRE Y FIRMA DE QUIEN ENTREGA

ALEJANDRO RODRIGUEZ MUÑOZ
DIRECTOR ADMINISTRATIVO

NOMBRE Y FIRMA DE QUIEN RECIBE

CLAUDIA CANALES ZAMBRANO
DIRECTORA DEL MUSEO DEL VIRREINATO

NOMBRE Y FIRMA DEL DIRECTOR QUE VALIDA LA INFORMACIÓN

ALEJANDRO RODRIGUEZ MUÑOZ
DIRECTOR ADMINISTRATIVO

**RELACIÓN DE BIENES INMUEBLES
MUSEO DEL VIRREINATO
AL 30 DE SEPTIEMBRE DEL 2018**

**SE ENCUENTRAN BAJO RESGUARDO DEL PODER EJECUTIVO, DEBIDO A QUE SON PARTE DEL CENTRO HISTORICO
QUE ES PATRIMONIO DE LA HUMANIDAD.**



**CLAUDIA CANALES ZAMBRANO
DIRECTORA GENERAL DEL MDV**

3244
156



PODER EJECUTIVO
DEL ESTADO DE
SAN LUIS POTOSÍ

HECHOS | SAN LUIS POTOSÍ
para servir | GOBIERNO DEL ESTADO

DIRECCIÓN DE CONTROL PATRIMONIAL
DCP 0957/08; SBI 135/08
2 julio de 2008

C.P. HELIODORO FAZ ARREDONDO
DIRECTOR ADMINISTRATIVO DE LA
SECRETARÍA DE CULTURA DE GOBIERNO DEL ESTADO

EL C.P. Humberto Picharra Carrate, Oficial Mayor del Poder Ejecutivo del Estado, en ejercicio de las facultades que confieren los artículos 41, fracciones I, XV, XVI y XIX de la Ley Orgánica de la Administración Pública del Estado y 1°, 3° fracción II y 14 fracciones I, II, III, V VII y XIII del Reglamento Interior de la Oficialía Mayor, consistentes en la administración y control de los bienes muebles e inmuebles propiedad del Gobierno del Estado de San Luis Potosí y con el propósito de habilitar a las entidades y organismos de la Administración Pública Centralizada y Paraestatal de los espacios necesarios para sus funciones, conforme a lo anterior y dentro de un programa de regularización el patrimonio inmobiliario del Estado ha dispuesto:

Que con la finalidad de que disponga de espacios que le permitan cumplir eficaz y eficientemente con la función pública encomendada a la entidad a su cargo y así cumplir con los compromisos que la presente Administración tiene para con la ciudadanía, ASIGNO, bajo resguardo de la SECRETARÍA DE CULTURA, el inmueble denominado MUSEO DEL VIRREINATO, ubicado en Villerías No. 115, Zona Centro de esta Ciudad Capital, para el uso exclusivo de las actividades inherentes a sus funciones.

Con Número de inventario 02.02.08.F.0325.0013.28 del Registro Administrativo de la Propiedad Pública del Estado, dicho inmueble de propiedad Federal, tiene una superficie de 850.03 M2 según medidas y colindancias descritas en el Acuerdo Secretarial cuyo objeto es el destino de uso a favor del Gobierno del Estado, publicado en el Diario Oficial del 11 de junio de 1998.

Cabe señalar, que dicho inmueble se sujetará a la normatividad aplicable para el control y administración del patrimonio inmobiliario del Estado, por tanto, todo lo relativo a su uso, restauración, remodelación y distribución de espacios y demás acciones relacionadas con el inmueble requerirán del consentimiento por escrito de la Oficialía Mayor.

Aprovecho la ocasión para enviarle un saludo cordial.

ATENTAMENTE
SUFRAGIO EFECTIVO, NO REELECCIÓN
OFICIAL MAYOR DEL PODER EJECUTIVO DEL ESTADO

SECRETARÍA DE CULTURA

C.P. HUMBERTO PICHARRA CARRETE OFICIALÍA DE PARTES

04 JUL 2008

Vicente Guerrero Nn. 800
Zona Centro C.P. 78000
Tel. 812.46.07
Fax. 812.56.85
C. P. Heliodoro Faz Arredondo S. L. P.

e.n. ING. VICENTE LOREDO GALLARDO.- Director General de Servicios Administrativos
e.n. C. P. NIDYAS VÁZQUEZ VARGAS.- Director de Control Patrimonial
e.n. SUBDIRECCIÓN DE BIENES INMUEBLES
Expediente / Minuta

OFICIALÍA MAYOR

MUSEO DEL VIRREINATO

Relación de cuentas bancarias productivas específicas
DEL 01 DE ENERO AL 31 DE SEPTIEMBRE DEL 2018

Fondo, Programa o Convenio	Institución Bancaria	Datos de la Cuenta Bancaria
	Número de Cuenta	

NO APLICA

AUTORIZO



CLAUDIA CANALES ZAMBRANO
DIRECTORA GENERAL DEL MVI

MUSEO DEL VIREINATO

DEL 01 DE ENERO AL 30 DE SEPTIEMBRE DEL 2018

Relación de esquemas bursátiles y de coberturas financieras

(Artículo 46, último párrafo LGCG)

NO APLICA

AUTORIZO:


CLAUDIA CANALES ZAMBRANO

DIRECTORA GENERAL DEL MVI